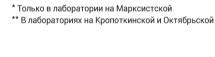
ФИО пациента:	3Dlab x-ray diagnostics
E-mail:	Область расшифровки для КЛКТ
Цель исследования (Комментарии врача)	8 7 6 5 4 3 2 1 1 2 3 4 5 6 7 8 8 7 6 5 4 3 2 1 1 2 3 4 5 6 7 8
Конусно-лучевая томография челюстно-лицевой области (КЛКТ)	Без расшифровки исследования (только CD, DVD) Визуализация и планирование
 Дентальная имплантация / аугментация Околоносовые пазухи: верхнечелюстные / полностью* ** Ретенция / дистопия ВНЧС: откр. / закр. / сплинт (включая плоскость окклюзии)* Височная кость (правая / левая)** Деформации / травмы лицевого скелета* 	□ 3D фотография* □ Расчет боковой ТРГ □ Расчет прямой ТРГ по: Ricketts / McNamara / Jarabak / другое □ Заключение по результатам расчета ТРГ (E-mail) □ Малое комплексное обследование* (ОПТГ + боковая ТРГ + 3D фото)
□ С рентгенологическим шаблономЦифровая рентгенография	Дополнительные условия ☐ Печать на пленке 1:1
ОПТГ Реформат ОПТГ / ТРГ из КЛКТ ТРГ боковая ТРГ прямая	В высоком качестве** Выслать расшифровку на E-mail info@ismile-shop.ru Загрузка КЛКТ на файлообменник



Маяковская

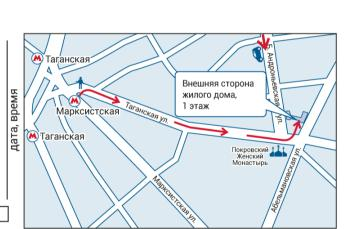
дата, время



Отдельное крыльцо

с торца здания, 1 этаж

☐ STL модель



□ .DCM порезово

☐ .DICOMDIR

4-я Тверская-Ямская, д. 2/11, стр. 2 (от метро 5 мин. пешком)



ул. Сретенка, д. 16/2 (от метро 7 мин. пешком)





Гоголевский бульвар, д. 3 (от метро 1 мин. пешком)



+7 (499) 584-44-84 info@3d-lab.ru www.3d-lab.ru

Мы работаем только по предварительной записи!

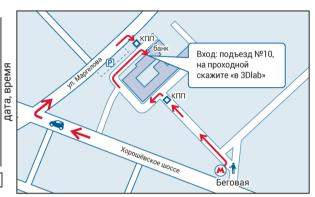
Результаты расшифровки томографии выдаются «на руки» на следующий день или доставляются курьером в клинику в пределах МКАД.

Режим работы:

Пн-пт 10:00-20:00 Сб-Вс 11:00-18:00



ул. Крымский Вал, д. 3, стр. 2 (от метро 1 мин. пешком)



Хорошевское шоссе, д. 32а, под.10 (от метро 6 мин. пешком)